

# Microsoft Teams

## 教育版操作手冊

停課不停學

隨時隨地實現網上電子學習和協作

### 學生篇

了解 Teams:


<https://aka.ms/AA7kavo>



# 目錄

<b>輕鬆登入</b>	<b>2</b>	<b>學生課後溫習</b>	<b>6</b>
登入微軟Office365 服務	2	課堂講義檔案管理	6
Office365雲端服務入口	2	學習問題發問	6
教育雲入口	2		
<b>啟動好簡單</b>	<b>3</b>		
登入Teams	3		
下載桌面及手機版	3		
<b>學生網上課程</b>	<b>4</b>		
課堂時間表	4		
線上遠距教學	4		
線上檢閱學習成果	4		
<b>同學間及時討論</b>	<b>5</b>		
課堂討論	5		
線上共同編輯檔案	5		
上課筆記內容分享	5		





## 登入 微軟Office365 服務

使用微軟Office365教育版雲端服務登入  
(首次登入教育部 OpenID 需開通服務)

## 免費取得適用於全校師生的 Office 365

透過免費的生產力工具提升課堂和學校的共用作業成效。您必須通過認可之學術機構的資格驗證才可適用該方案。

免費開始使用

學生和教師，立即註冊 >

■ Office365教育版雲端服務入口：[aka.ms/AA6xhyy](https://aka.ms/AA6xhyy)

若想使用教育部帳號直接登入微軟Office365服務，需輸入包含網域之完整帳號（@edu.hk）



■ Office365入口網站：[Office.com](https://Office.com)

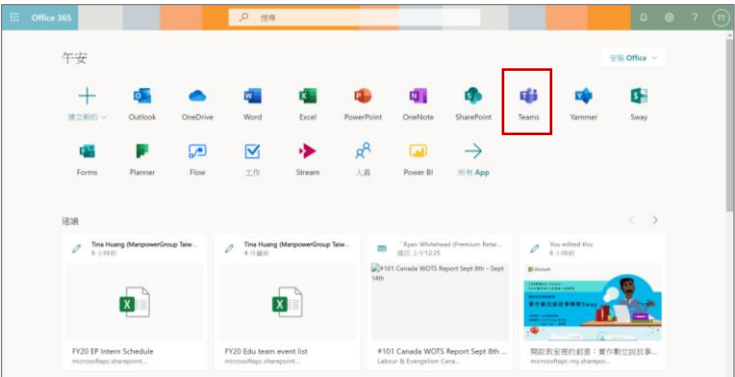


## 使用 Teams

使用教育部Open ID 或Office365教育版  
帳號登入

## Teams 支援多種版本

Microsoft Teams 分為瀏覽器版本 和  
App 版本，瀏覽器版本可在  
Office 365 首頁的程式列表中找到，  
或是下載應用程式到桌面使用

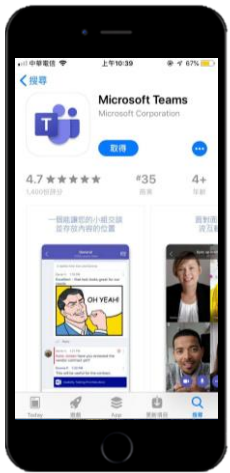
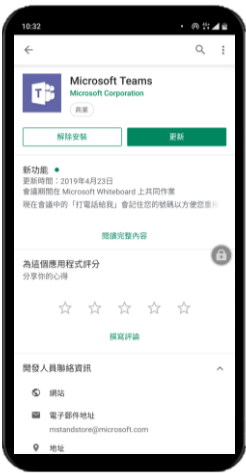


■ 網頁版：[www.office.com](http://www.office.com)

按右上方使用學校電郵登入



■ 下載桌面版APP，點選左下角 [ 取得應用程式 ]

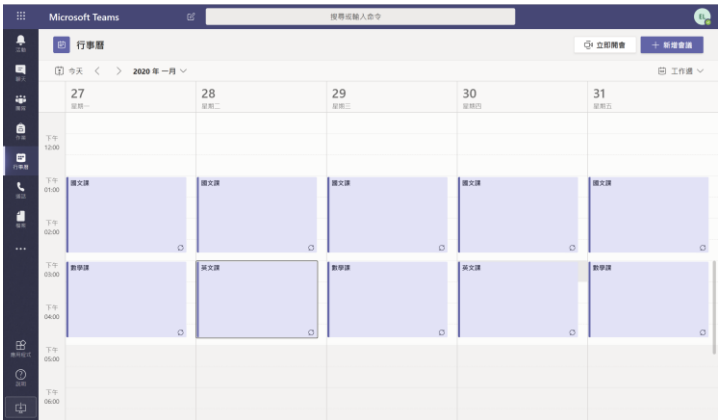


■ 手機版APP支援iOS及Android，直接到 Android Play / App Store  
搜尋：Microsoft Teams



課堂時間表

透過行事曆線上管理課程，直接點選該課堂即可直接進入線上遠程教學上課。



■ 行事曆可以編排課堂時間表，直接點選進行課程

遠距教學

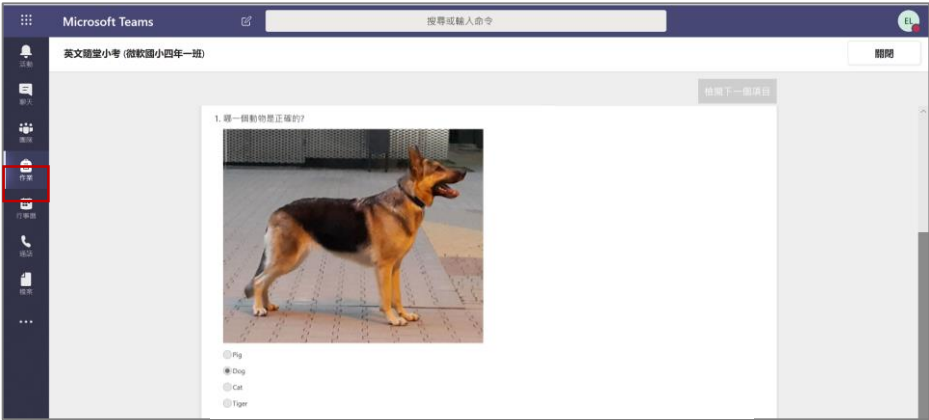
老師直播上課，  
學生可直接進行發問。



■ 老師直接進行視訊授課，同學在右方的交談方格可以輸入發問

線上檢驗學習成果

課堂結束後馬上進行考試。



■ 作業 -> 英文隨堂小測，課後馬上進行隨堂考試



課堂討論

立即開會，學生在課餘時間也能與同學進行共同編輯協作討論，跨越地域及時間限制。



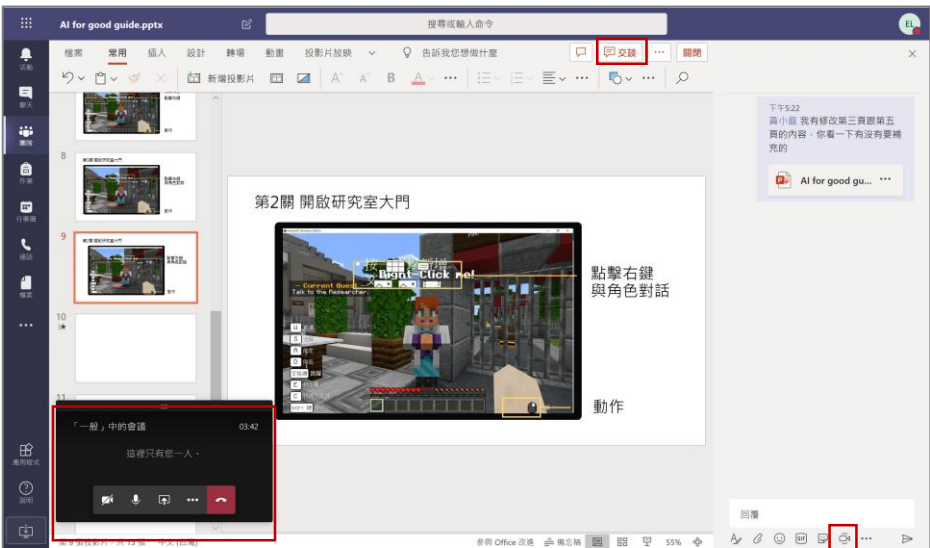
■ 行事曆 -> 立即開會 可馬上進行作業討論



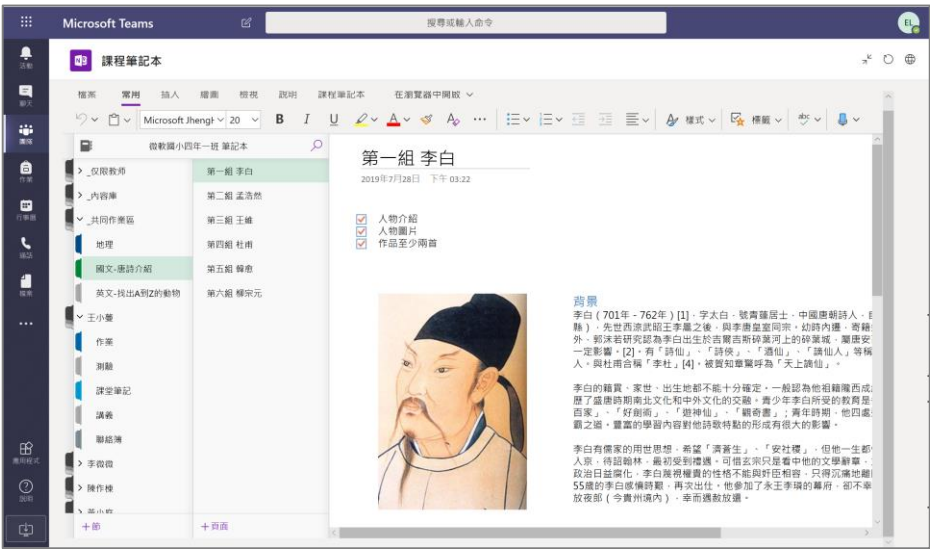
■ 團隊的對話中也可直接撥打視訊

跨越地域限制

線上共同編輯檔案，還能視訊及交談，都在同一Teams平台內進行。



■ 團隊 -> 檔案 -> 開啟協作檔案



■ 團隊 -> 課程筆記本 -> 上課筆記內容分享



課堂講義檔案管理

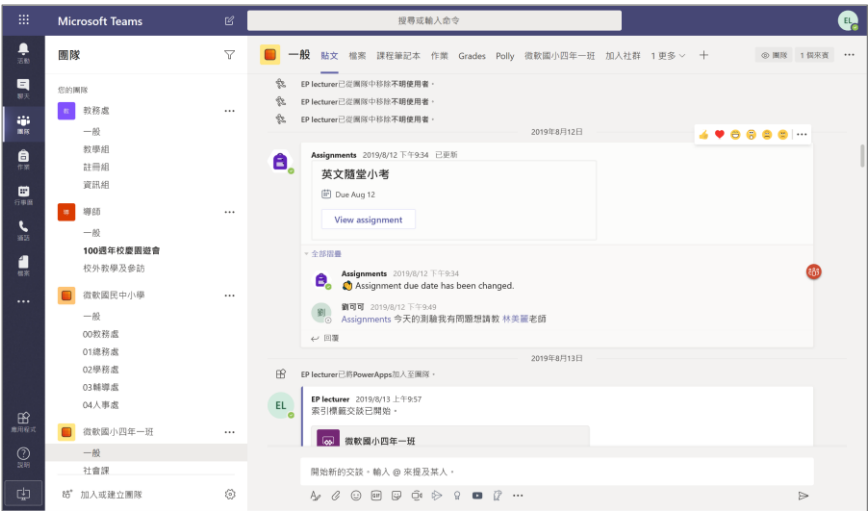
儲存上課所需的講義、資料，  
教師上課內容錄影檔，  
在家也能輕鬆溫習。



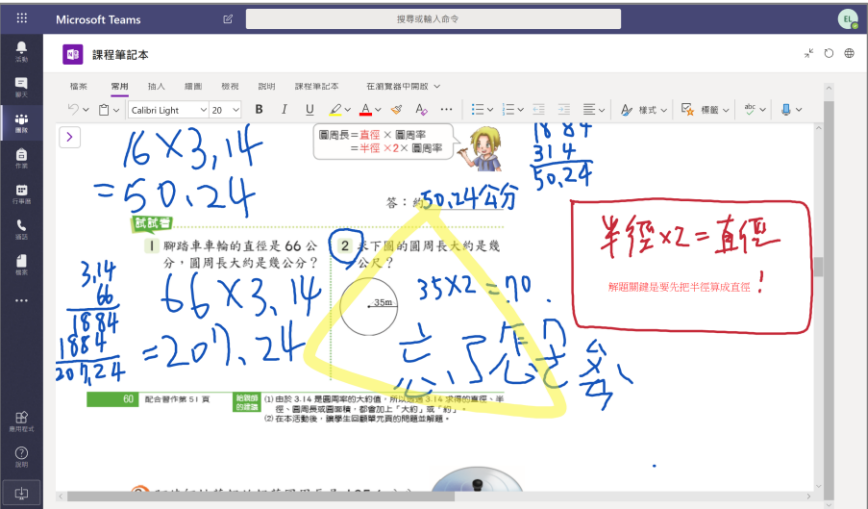
■ 團隊 -> 檔案 -> 英文課錄影檔

學習問題發問

團隊內可直接進行交談，學  
生留言給老師，老師可透過  
觀看學生的課程筆記本來協  
助解決教學問題。



■ 團隊 -> 交談 -> 有問題隨時發問



■ 團隊 -> 課程筆記本 -> 功課問題線上直接解決